

نشرة إحصاءات الحالة الصحية 2024م

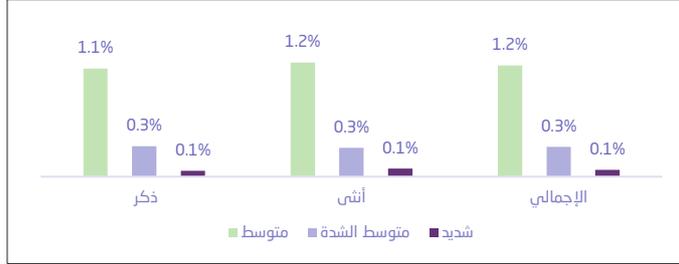
97.4% من سكان المملكة (15 سنة فأكثر) قيّموا حالتهم الصحية بشكل جيد وأعلى

بناءً على الإبلاغ الذاتي* للأفراد من نتائج المسح الصحي الوطني بلغت نسبة البالغين (15 سنة فأكثر) الذين قيّموا حالتهم الصحية بشكل جيد وأعلى 97.4%، وأظهرت النتائج أن 18.95% من البالغين لديهم أحد الأمراض المزمنة، وكان من أبرز الأمراض المزمنة (السكري 9.1%، ضغط الدم 7.9%، الكوليسترول 3.6%، أمراض القلب والشرايين 1.5%، أمراض السرطان 0.6%)، وبلغت نسبة البالغين الذين يعانون من اكتئاب شديد 1.8%، بينما بلغت نسبة من يعانون من القلق الشديد 0.2%، وعلى مستوى الأطفال (أقل من 15 سنة) بلغت نسبة المصابين بأحد الأمراض المزمنة 9.4% وكان من أبرز الأمراض المزمنة (الربو 4.1%، الحساسية 2.0%، الجلدية 1.6%، فرط الحركة 0.8%، التوحد 0.6%، السكري 0.5%، السرطان 0.3%)، كما بلغت نسبة الاكتئاب الشديد عند الأطفال (14-11 سنة) 0.1%، ونسبة القلق الشديد 0.2%.

نسبة الأطفال (11-14 سنة) الذين يعانون من اكتئاب شديد 0.1%.

كان هناك تقارب بين نسبة الاكتئاب الشديد والمتوسط بين الأطفال الذكور والإناث، كما هو موضح في الشكل (5).

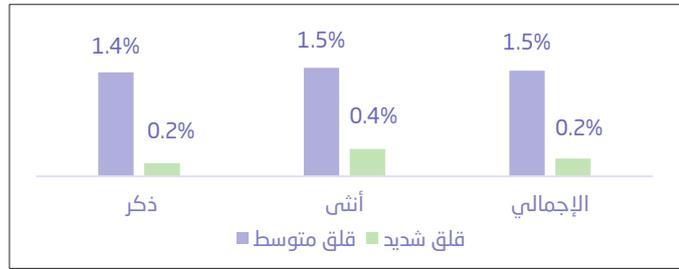
شكل 5. توزيع الأطفال (11-14 سنة) الذين يعانون من اكتئاب حسب الجنس



نسبة البالغين (15 سنة فأكثر) الذين يعانون من قلق شديد 0.2%

أظهرت النتائج أن الإناث يعانون من القلق الشديد أعلى من الذكور بنسبة 0.4% للإناث مقابل 0.2% للذكور، كما هو موضح في الشكل (6).

شكل 6. توزيع البالغين (15 سنة فأكثر) الذين يعانون من قلق حسب الجنس



بلغت نسبة الأطفال (11-14 سنة) الذين يعانون من قلق شديد 0.2%

كانت نسبة القلق الشديد عند الأطفال الذكور أعلى من الإناث بنسبة 0.3% عند الذكور مقابل نسبة 0.2% عند الإناث، كما هو موضح في الشكل (7).

شكل 7. توزيع الأطفال (11-14 سنة) الذين يعانون من القلق حسب الجنس



*تنويه

تستند تقديرات الحالة الصحية إلى البيانات المبلّغة ذاتياً من المشاركين، وقد تكون أقل دقة من النسب الفعلية، حيث يعتمد التشخيص الدقيق لأي حالة صحية على فحوصات وإجراءات طبية متخصصة، لذا تُعد هذه النتائج تقديرية وليست بديلاً عن التقييم الطبي.

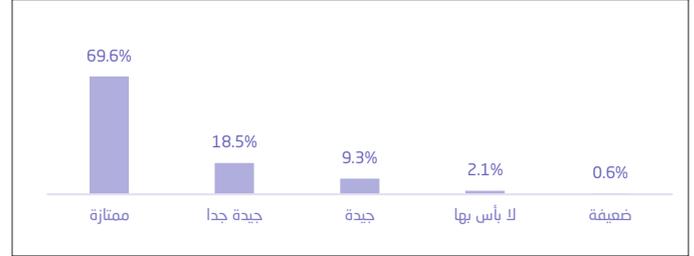
المنهجية والجودة

تستعرض هذه النشرة مؤشرات الحالة الصحية للبالغين والأطفال بناءً على نتائج المسح الصحي الوطني، ومسح صحة المرأة والطفل لعام 2024م، وتقديرات السكان من الهيئة العامة للإحصاء لعام 2024م. ولمزيد من التفاصيل عن المنهجية والجودة انقر على: [الرابط، الجدول](#).

نسبة السكان (15 سنة فأكثر) ممن لديهم تصور جيد وأعلى عن حالتهم الصحية بشكل عام بلغت 97.4%

بناءً على تقييم الشخص الذاتي لحالته الصحية أظهرت نتائج المسح الصحي الوطني أن نسبة من قيّموا حالتهم الصحية بشكل جيد وأعلى بلغت 97.4% بين البالغين، وكانت عند الذكور أعلى منها عند الإناث، كما هو موضح في الشكل (1).

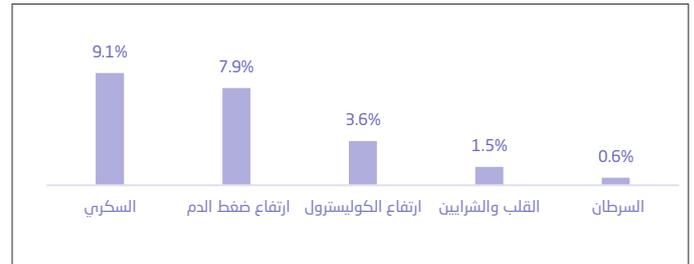
شكل 1. توزيع البالغين حسب تصورهم لحالتهم الصحية بين السكان.



بلغت نسبة السكان (15 سنة فأكثر) الذين لديهم أحد الأمراض المزمنة 18.95%

أظهرت نتائج الإبلاغ الذاتي أن مرض السكري الأعلى عند البالغين بنسبة 9.1% وضغط الدم بنسبة 7.9% وكانت نسبة الكوليسترول 3.6% وأمراض القلب والشرايين بنسبة 1.5%، وأمراض السرطان بنسبة 0.6%. كما هو موضح في الشكل (2).

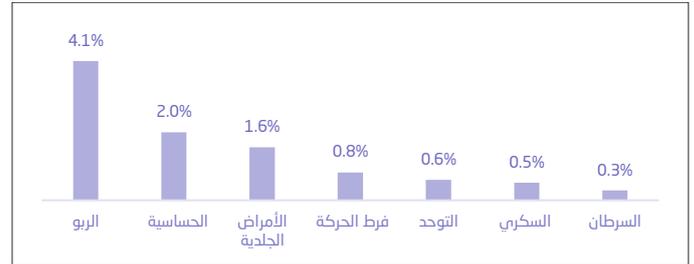
شكل 2. توزيع البالغين (15 سنة فأكثر) حسب نوع المرض المزمن.



نسبة الأطفال (0-14 سنة) الذين لديهم أحد الأمراض المزمنة تشمل (السكري، والربو، والحساسية، وفرط الحركة، والسرطان، والتوحد، والجلدية) بلغت 9.4%

أظهرت نتائج الإبلاغ الذاتي أن مرض الربو هو الأعلى عند الأطفال وذلك بنسبة 4.1%، ثم يليه الحساسية بنسبة 2%، ومن ثم الجلدية بنسبة 1.6%، ويأتي بعده فرط الحركة بنسبة 0.8%، ثم مرض التوحد بنسبة 0.6%، ثم مرض السكري بنسبة 0.5%، وأخيراً أمراض السرطان بنسبة 0.3%. كما هو موضح في الشكل (3).

شكل 3. توزيع الأطفال (0-14 سنة) حسب نوع المرض المزمن.



نسبة البالغين (15 سنة فأكثر) الذين يعانون من اكتئاب شديد 1.8%

أظهرت النتائج أن الإناث يعانون من اكتئاب شديد أعلى من الذكور بنسبة 2.5% عند الإناث مقابل 1.4% عند الذكور، كما هو موضح في الشكل (4).

شكل 4. توزيع البالغين (15 سنة فأكثر) الذين يعانون من اكتئاب حسب الجنس

